

# Zapraszamy do używania programu Acrobat Reader

Poniższe cztery wskazówki pozwalają  
szybko rozpocząć pracę.

- 01 Otwieranie pliku PDF z wiadomości e-mail
- 02 Pobieranie ostatnich plików z folderu  
Moje dokumenty
- 03 Czytanie dokumentów w dowolnym miejscu
- 04 Przetwarzanie pliku PDF za pomocą narzędzi


Ten dokument zawiera więcej przydatnych informacji.

# 01

---

## Otwieranie pliku PDF z wiadomości e-mail

Gdy zobaczysz plik PDF, stuknij  
ikonę udostępniania i wybierz  
opcję Skopiuj do programu Adobe  
Acrobat Reader.



## 02

---

# Pobieranie ostatnich plików z folderu *Moje dokumenty*

Stuknij menu listy plików na pasku górnym, aby wyświetlić ostatnio przeglądane pliki.

Można też otworzyć plik przechowywany w usłudze Adobe Document Cloud.




# 03

---

## Czytanie dokumentów w dowolnym miejscu

Pliki są otwierane w przeglądarce. Można w niej przewijać i powiększać pliki, zmieniać tryb wyświetlania, a także wyszukiwać tekst.

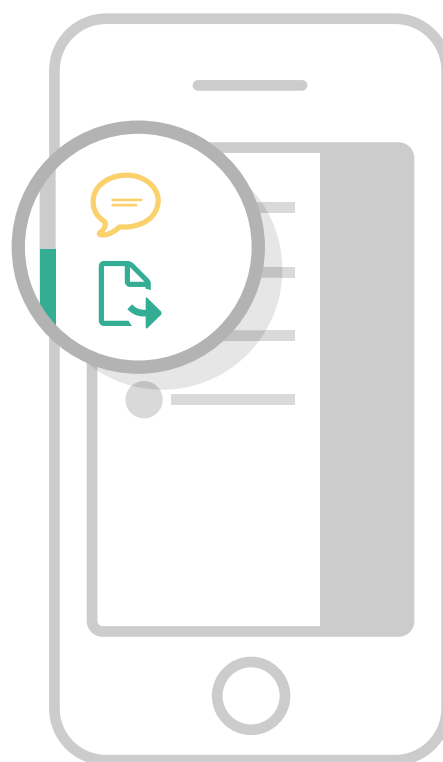


# 04

---

## Przetwarzanie pliku PDF za pomocą narzędzi

Stukając przełącznik narzędzi, można wyświetlić menu wszystkich narzędzi, między innymi Komentarz oraz Eksport plików PDF.



# Więcej informacji o programie Acrobat Reader for mobile

Przeczytaj bloga

[https://www.adobe.com/go/acrobatdcmobile\\_blog](https://www.adobe.com/go/acrobatdcmobile_blog)

Na tej stronie można znaleźć najnowsze wiadomości, a także informacje o wydarzeniach i innowacjach.

Odwiedź forum społeczności

<https://www.adobe.com/go/acrobatios>

Forum pozwala wymieniać się wiedzą z innymi użytkownikami aplikacji Acrobat na urządzenia przenośne.